

Kurzanleitung Fahrradparkhaus Eisingen


1. Beantragen der kostenlosen Polygo-Karte des VVS unter: www.mypolygo.de

Dies ist auch ohne Buchung eines ÖPNV-Tickets möglich




2. Ausfüllen des Anmeldeformulars von der Homepage www.eisingen.de/Fahrradparken

Das Formular liegt auch in gedruckter Fassung am Bahnhofskiosk "Gleis 1 by M" aus



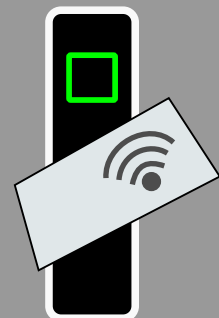
3. Registrieren des Zugangs im Bahnhofskiosk "Gleis 1 by M" unter Vorlage des Anmeldeformulars und der Polygo-Karte

Damit sind Sie direkt für das Fahrradparkhaus freigeschaltet



4. Zum Öffnen des Parkhauses die Polygo-Karte an das Lesegerät an der Tür (Seite P+R-Anlage) halten - **die Tür öffnet automatisch**

Das Fahrrad an einem freien Stellplatz anschließen



Ansprechpartner: Planungsamt Herr Schwämmle
Tel. 07161 804 350 / E-Mail T.Schwaemmle@Eisingen.de

Bildquellen zu 1: VVS,
zu 2,3, u. 4 sowie Fotos: Stadt Eisingen